



ZURICH<sup>®</sup>

# PPI Zurich Destino 2037

2o Semestre 2023

# Plan de Pensiones Individual Zurich Destino 2037

## Indicador de Riesgo y Alertas sobre Liquidez & Informe de Mercados

### Alertas sobre Liquidez

Alerta mostrada en caso de que el producto financiero tenga posibles limitaciones respecto a la liquidez y a la venta anticipada:

El valor de los derechos de movilización, de las prestaciones y de los supuestos excepcionales de liquidez depende del valor de mercado de los activos del fondo de pensiones y puede provocar pérdidas relevantes.

El cobro de la prestación o el ejercicio del derecho de rescate sólo es posible si se produce alguna de las contingencias o supuestos excepcionales de liquidez regulados en la normativa de planes y fondos de pensiones.

### Indicador de Riesgo y Rentabilidad

Este dato es indicativo del riesgo del plan y está calculado en base a datos históricos que, no obstante, pueden no constituir una indicación fiable del futuro perfil de riesgo del plan. Además, no hay garantía de que la categoría indicada vaya a permanecer inalterable y puede variar a lo largo del tiempo.

### Informe de Mercados

Los mercados financieros globales tuvieron en general un comportamiento positivo durante la segunda mitad de 2023, no exento de sobresaltos e incertidumbres. El factor dominante que marcó la evolución de los precios de los activos fue la expectativa de próximas bajadas de tipos de interés por parte de los bancos centrales, animados por la evidencia de la moderación inflacionista.

Las expectativas de bajadas de tipos se materializaron en mayor manera en la rentabilidad de los bonos a corto plazo, generando un movimiento positivo en la todavía invertida pendiente de la curva de tipos de interés.

En renta variable las bolsas sufrieron un tercer trimestre negativo, para ver después una recuperación en el cuarto trimestre del año, acumulando un saldo semestral positivo. El índice global MSCI-World subió un 6,2% durante el semestre. En Europa el índice MSCI-Europe se revalorizó un 2,6%.

El comportamiento general positivo de

todos los tipos de activo en el semestre favoreció el comportamiento del fondo, y contribuyó también a apuntalar una rentabilidad positiva en el acumulado del ejercicio 2023.

La cartera de renta fija se vio beneficiada de la caída de rentabilidad de los bonos en general. La duración media de la cartera se situó por encima de su índice de referencia a lo largo de gran parte del semestre, lo cual amplificó el efecto positivo. Además, la exposición a emisores privados generó un resultado favorable.

La parte de la cartera invertida en renta variable aportó una rentabilidad considerable al fondo, dado el buen comportamiento del mercado europeo de acciones, especialmente durante los dos últimos meses del año. La mayor contribución positiva vino por los sectores de consumo y eléctricas. Los países cuyos componentes de la cartera más aportaron a su rentabilidad fueron Dinamarca, Alemania, Italia, Holanda y Suecia.

1 2 3 4 **5** 6 7

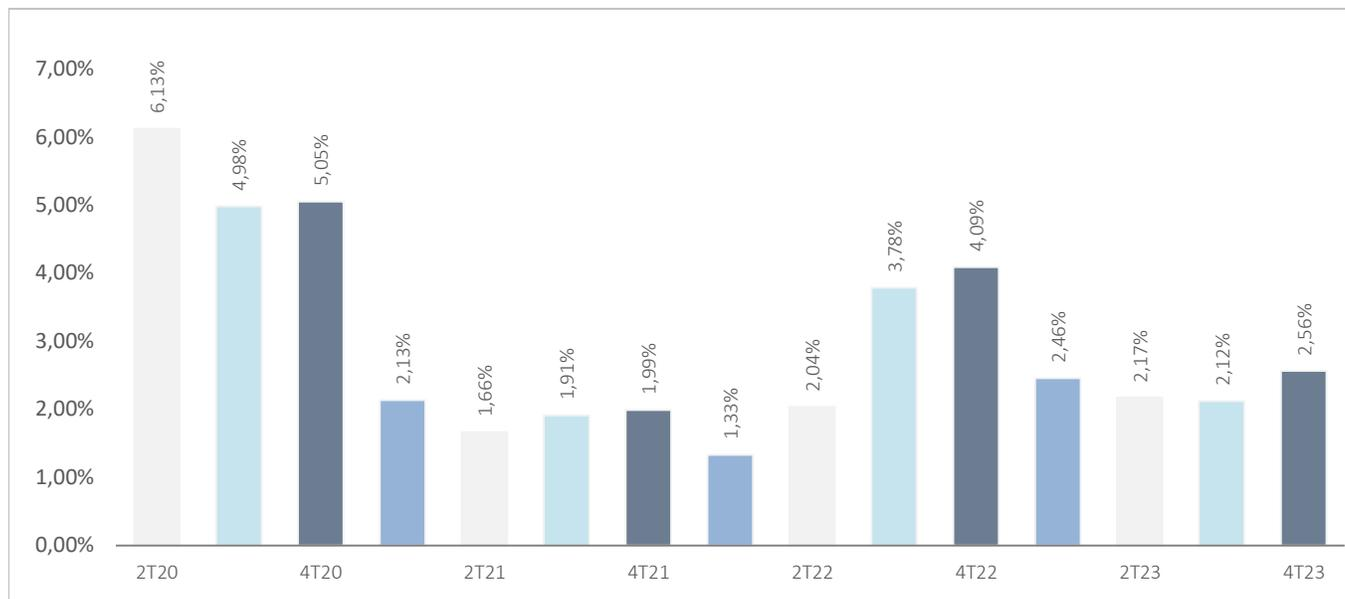
## Datos del Plan de Pensiones

Categoría Inverco	Renta Variable
Índice de Referencia	55% (MSDEE15N) + 45%(45% EG00 + 35% EC03 + 10% HE00 + 10% EGOV)
Fecha de Adscripción del Plan	04/10/2016
Fondo Adscrito	DZ Previsión 26, F.P.
Gestora del Fondo	Deutsche Zurich Pensiones EGFP, SA
Depositario del Fondo	BNP Paribas Securities Services, Suc. en España
Auditor del Fondo	KPMG Auditores, S.L.
Entidad contratada para la Gestión Activos Financieros	DWS Investments GmbH, Frankfurt am Main/Alemania
Divisa de denominación	EURO
Patrimonio	EUROS ..... 1.858.099
Valor de la participación	EUROS ..... 7,340130172
Nº de partícipes	142
Inversión mínima inicial	30 EUROS
Inversión mínima (Aport. Periódic.)	30 EUROS mensuales
Comisión de gestión	1,3500% sobre el patrimonio
Comisión de depositaría	0,0460% sobre el patrimonio
Otros Gastos 2023-12 (Auditoría, Registro Mercantil, Notario y otros)	0,46% sobre el patrimonio
Código de Producto	10101

# Plan de Pensiones Individual Zurich Destino 2037

## Rentabilidades Históricas 2o Semestre 2023

### Volatilidades históricas 2o Semestre 2023



### Rentabilidades

Mes	3,46%	2022	-13,56%
3 meses	5,82%	2021	13,82%
Año en curso	10,97%	2020	0,55%
		2019	21,53%
		2018	-12,79%
Media 3 años	2,97%		
Media 5 años	5,94%		
Media 10 años			
Media 15 años			
Media 20 años			

### Evolución valor liquidativo desde inicio hasta 2o Semestre 2023



Fuente: elaboración propia.

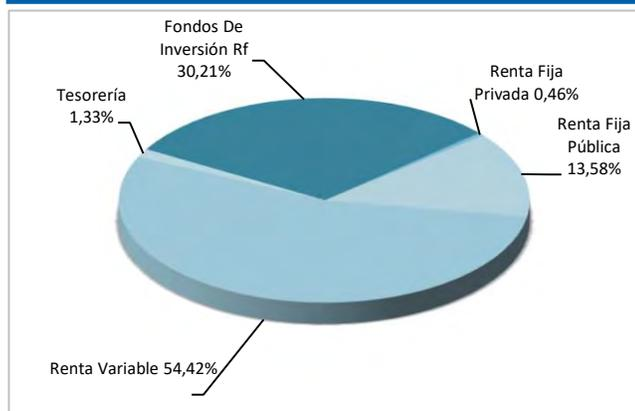
(1) Las rentabilidades pasadas no garantizan rentabilidades futuras. Inscrito en el Registro Administrativo de la D.G.S. con el nº F2034

Entidad Gestora: Deutsche Zurich Pensiones, Entidad Gestora de Fondos de Pensiones, S.A., NIF A-61502282. Inscrita en el R.M. De Madrid, T36.845, F.51, S.8, H. M-659497, I.2

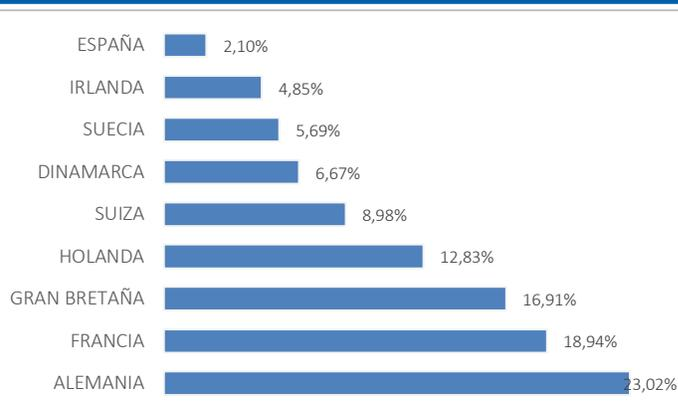
# Plan de Pensiones Individual Zurich Destino 2037

## Análisis de la cartera 2o Semestre 2023

### Cartera por tipo de activos



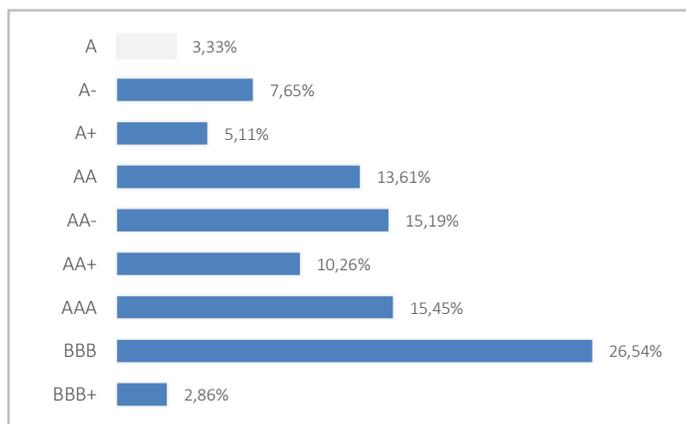
### Distribución geográfica de la renta variable



### Principales Valores

Valor	País	Sector	%
XTRACKERS II EUR CORPORATE BON ETF	LUXEMBURGO	IIC / ETF	10,02%
AMUNDI INDEX EURO CORPORATE SR	LUXEMBURGO	IIC / ETF	10,01%
CANDRIAM BONDS EURO HIGH YIELD C	LUXEMBURGO	IIC / ETF	5,90%
XTRACKERS II USD EMERGING MARK ETF	LUXEMBURGO	IIC / ETF	4,21%
NOVO NORDISK A/S-B (SEP23)	DINAMARCA	ASISTENCIA SANITARIA	2,86%
ALSFR 0,75% 19/07/41	FRANCIA	GUBERNAMENTAL	1,83%
AC.ALLIANZ SE	ALEMANIA	FINANCIERO	1,82%
HSBC	GRAN BRETAÑA	FINANCIERO	1,82%
ING GROEP NUEVAS 2016	HOLANDA	FINANCIERO	1,73%
NESTLE R	SUIZA	CONSUMO NO CÍCLICO	1,70%

### Distribución de los Activos de Renta Fija por Rating



### Operaciones Vinculadas

Información sobre operaciones vinculadas en virtud de lo dispuesto en el artículo 85 ter del Reglamento de Planes y Fondos de Pensiones: la Entidad Gestora puede realizar por cuenta del Fondo de Pensiones operaciones vinculadas de las previstas en el artículo 85 ter del Reglamento de Planes y Fondos de Pensiones.

Para ello, la Gestora ha adoptado procedimientos, recogidos en su Reglamento Interno de Conducta, para evitar conflictos de interés y asegurarse de que las operaciones vinculadas, en caso de producirse, se realizan en interés exclusivo de los Fondos de Pensiones gestionados y a precios o en condiciones iguales o mejores que los de mercado.

## Información Adicional

---

Le recordamos que las aportaciones a planes de pensiones anteriores a 31/12/2006 pueden generar derecho a reducción fiscal del 40% en las condiciones y plazos regulados por la normativa en vigor (excepto para País Vasco y Navarra en los que la reducción se aplicará, en su caso, en las condiciones establecidas por la normativa foral en vigor).

En este sentido, le informamos que:

\*En caso de ser titular de un plan de pensiones, con aportaciones anteriores a 31/12/2006, podrá aplicar la reducción del 40% sobre la prestación en forma de capital que se perciba del plan de pensiones, siempre que se trate del ejercicio en el que acaece la contingencia o en uno de los dos siguientes.

\*En caso de ser titular de varios planes de pensiones, con aportaciones anteriores a 31/12/2006, podrá aplicar la reducción del 40% sobre la prestación en forma de capital que se perciba de cada plan de pensiones, incluso en períodos impositivos diferentes, siempre que se trate del ejercicio en el que acaece la contingencia o en uno de los dos siguientes.



ZURICH

# Plan de Pensiones Individual Zurich Destino 2037

## Análisis de la Cartera de Inversiones DZ Previsión 26

2o Semestre 2023

Inversión	Nombre Valor	País	Sector	Emisora	Titulos	Cambio Medio	Efectivo	Plusvalía	Minusvalía	Valor Realización % Total		
Renta Variable	AC.VIVENDI	FRANCIA	Servicios de Telecomunicaciones	VIVENDI SA	2625	14,51955	25,399,50	0	-12714,33	25399,5	0,71%	
	AC.ALLIANZ SE	ALEMANIA	Finanzas	ALLIANZ SE	273	173,27267	66,052,35	18748,91	0	66052,35	1,85%	
	AC.COMPASS GROUP PLC	INGLATERRA O REINO UNI	Productos de consumo no básico	COMPASS GRP	2112	14,87543	52,280,68	16419,01	0	52280,68	1,47%	
	AC.L'OREAL	FRANCIA	Productos de primera necesidad	LOREAL	51	358,79588	22,983,15	4684,56	0	22983,15	0,64%	
	AC.RICHEMONT CIE FINANCA	SUIZA	Productos de consumo no básico	CIE FINANCIERE RICHEMONT SA	111	112,5063	13,836,28	899,76	0	13836,28	0,39%	
	AC.RELX PLC	INGLATERRA O REINO UNI	Industrial	REED ELSEVIER PLC	1056	17,88984	37,882,79	15785,24	0	37882,79	1,06%	
	AC.STMICROELECTRONICS	PAISES BAJOS	Tecnología de la información	STMICROELECTRONICS NV	566	22,18095	25,608,67	13054,25	0	25608,67	0,72%	
	AC.PORSCH E AG PFD	ALEMANIA	Productos de consumo no básico	PORSCH AUTOMOBILE	401	63,04972	18,574,32	0	-6708,62	18574,32	0,52%	
	ASTRAZENCA (GBP)	INGLATERRA O REINO UNI	Salud	ASTRAZENCA PLC	304	74,69099	37,170,38	11201,17	0	37170,38	1,04%	
	PERNOD RICARD	FRANCIA	Productos de primera necesidad	PERNOD RICARD	117	155,11632	18,690,75	542,14	0	18690,75	0,52%	
	SMURFIT KAPPA GROUP PLC	IRLANDA	Industrial	SMURFIT	1034	34,72044	37,099,92	1198,98	0	37099,92	1,04%	
	ING GROEP NUEVAS 2016	PAISES BAJOS	Finanzas	ING GROEP NV	4630	10,11673	62,625,38	15784,91	0	62625,38	1,76%	
	LVMH MOET HENNESSY	FRANCIA	Productos de consumo básico	LVMH MOET HENNESSY LOUIS VUITT	58	394,03068	42,548,80	19695,02	0	42548,8	1,19%	
	ASML HOLDING NV	PAISES BAJOS	Industrial	ASML HOLDING NV	87	298,15793	59,307,90	33368,16	0	59307,9	1,66%	
	SAINT GOBAIN	FRANCIA	Industrial	CIE DE SAINT-GOBAIN	599	39,95754	39,929,34	15994,77	0	39929,34	1,12%	
	VINCI	FRANCIA	Industrial	VINCI SA	358	85,25268	40,704,60	10184,14	0	40704,6	1,14%	
	BNP PARIBAS	FRANCIA	Finanzas	BNP PARIBAS SA	375	49,40461	23,471,25	4944,52	0	23471,25	0,66%	
	NESTLE R	SUIZA	Productos de primera necesidad	NESTLE SA	588	92,9492	61,745,01	11385,59	0	61745,01	1,73%	
	MERCK	ALEMANIA	Salud	MERCK KGAA	211	132,00246	30,405,10	2552,58	0	30405,1	0,85%	
	CAP GEMINI	FRANCIA	Tecnología de la información	CAPGEMINI SE	151	126,62059	28,501,25	9381,54	0	28501,25	0,80%	
	SIKA AG	SUIZA	Materiales	SIKA AG	106	180,58469	31,243,24	13971,93	0	31243,24	0,88%	
	ADIDAS AG (GR)	ALEMANIA	Productos de consumo no básico	ADIDAS AG	97	238,36742	17,863,52	0	-5258,12	17863,52	0,50%	
	DEUTSCHE TELEKOM (GR)	ALEMANIA	Servicios de Telecomunicaciones	DEUTSCHE TELEKOM INT FIN	2092	16,6178	45,501,00	10736,56	0	45501,0	1,28%	
	E.ON AG	ALEMANIA	Servicios de utilidad pública	E.ON SE	2162	9,62954	26,268,30	5449,23	0	26268,3	0,74%	
	TOTAL	FRANCIA	Energía	TOTAL SA	662	47,21072	40,779,20	9525,7	0	40779,2	1,14%	
	SAP (GR)	ALEMANIA	Tecnología de la información	SAP SE	212	108,47273	29,569,76	6573,54	0	29569,76	0,83%	
	HEINEKEN	PAISES BAJOS	Productos de primera necesidad	HEINEKEN NV	273	94,70556	25,099,62	0	-755	25099,62	0,70%	
	RENTOKIL INITIAL	INGLATERRA O REINO UNI	Industrial	RENTOKIL INITIAL	3638	3,78775	18,497,87	2670,92	0	18497,87	0,52%	
	SWEDBANK AB	SUECIA	Finanzas	SWEDBANK AB	2764	164,57351	50,595,38	6063,81	0	50595,38	1,42%	
	BANCO SANTANDER	ESPAÑA	Finanzas	BANCO SANTANDER SA	10954	3,61679	41,400,64	1782,31	0	41400,64	1,16%	
	ASHTREAD GROUP PLC	INGLATERRA O REINO UNI	Industrial	ASHTREAD GROUP PLC	282	27,63029	17,767,18	8829,68	0	17767,18	0,50%	
	ROCHE HOLDING	SUIZA	Salud	ROCHE HOLDING AG-GENUSSCHEIN	166	348,82342	47,308,14	0	-9485,63	47308,14	1,23%	
	HSBC	INGLATERRA O REINO UNI	Finanzas	HSBC HOLDINGS PLC	8979	4,36828	65,820,50	20043,94	0	65820,5	1,84%	
	SANOFI-AVENTIS	FRANCIA	Salud	SANOFI	408	92,15786	36,622,08	0	-978,33	36622,08	1,03%	
	ABN AMRO GROUP NV	PAISES BAJOS	Finanzas	ABN AMRO	2231	13,36427	30,319,29	503,59	0	30319,29	0,85%	
	AXA	FRANCIA	Finanzas	AXA SA	1797	19,73667	52,993,53	17526,72	0	52993,53	1,49%	
	DEUTSCHE POST GY	ALEMANIA	Servicios de utilidad pública	DEUTSCHE POST AG	883	34,64288	39,606,97	9017,3	0	39606,97	1,11%	
	SCOUT24 AG	ALEMANIA	Productos de primera necesidad	SCOUT24 AG	382	59,58858	24,509,12	1746,28	0	24509,12	0,69%	
	INFORMA PLC	INGLATERRA O REINO UNI	Servicios de Telecomunicaciones	INFORMA PLC	2719	5,61489	24,501,30	7148,94	0	24501,3	0,69%	
	BRENTTAG AG	ALEMANIA	Materiales	BRENTTAG AG	428	65,79168	35,618,16	7459,32	0	35618,16	1,00%	
	STELLANTIS NV (IM)	PAISES BAJOS	Productos de consumo básico	STELLANTIS NV	1156	17,66894	24,449,40	4024,1	0	24449,4	0,69%	
	INFINEON TECHNOLOGIES GR	ALEMANIA	Tecnología de la información	INFINEON TECHNOLOGIES AG	769	34,73343	29,068,20	2358,19	0	29068,2	0,81%	
	VOLKSWAGEN AG-PFD	ALEMANIA	Productos de consumo no básico	VOLKSWAGEN AG	196	193,75826	21,912,80	0	-16063,82	21912,8	0,61%	
	UNIVERSAL MUSIC GROUP NV	PAISES BAJOS	Servicios de Telecomunicaciones	UNIVERSAL MUSIC GROUP NV	973	8,89295	25,113,13	16460,28	0	25113,13	0,70%	
	SHELL PLC (LN)	INGLATERRA O REINO UNI	Energía	ROYAL DUTCH SHELL PLC	1831	22,26772	54,311,59	7680,35	0	54311,59	1,52%	
	DSV B	DINAMARCA	Industrial	DSV B	174	1146,39789	27,682,37	896,26	0	27682,37	0,78%	
	ATLAS COPCO-AB	SUECIA	Industrial	ATLAS COPCO AB	2176	114,63729	34,003,14	10129,23	0	34003,14	0,95%	
	SVENSKA HANDELSBANKEN AB	SUECIA	Industrial	SVENSKA HANDELSBANKEN AB	2785	100,20735	27,445,84	2298,88	0	27445,84	0,77%	
	DSM-FIRMENICH AG	SUIZA	Industrial	DSM-FIRMENICH AG	284	111,73077	26,128,00	0	-5603,54	26128,0	0,73%	
	NOVO NORDISK A/S (SEP23)	DINAMARCA	Salud	NOVO NORDISK A/S	1106	194,67941	103,615,63	74718,36	0	103615,63	2,90%	
PUMA	ALEMANIA	Industrial	PUMA SE	505	59,7272	25,512,60	0	-4649,64	25512,6	0,72%		
LUFTHANSA B (XETRA)	ALEMANIA	Productos de consumo no básico	LUFTHANSA B	2574	7,99919	20,715,55	125,63	0	20715,55	0,58%		
CRH PLC (LN)	IRLANDA	Materiales	CRH PLC	934	26,99816	58,285,66	29054,94	0	58285,66	1,63%		
FRESENIUS SE	ALEMANIA	Salud	FRESENIUS SE & CO KGAA	776	26,5539	21,782,32	1176,49	0	21782,32	0,61%		
ANTOFAGASTA	INGLATERRA O REINO UNI	Industrial	ANTOFAGASTA	1270	15,36142	24,603,75	1891,43	0	24603,75	0,69%		
<b>Total Renta Variable</b>					<b>74451</b>	<b>5891,00972</b>	<b>1.967.732,20</b>	<b>485689,16</b>	<b>-62217,03</b>	<b>1.967.732,2</b>	<b>55,15%</b>	
Renta Fija Pública	COMUNIDAD MADRID 1.826% VTO. 30.04.2025	ESPAÑA	Gubernamental	COMUNIDAD DE MADRID	17	100,45752	16,896,35	0	-354,8376332	16722,94237	0,47%	
	FRANCE GOV 0,75% 25/05/2052	FRANCIA	Gubernamental	FRENCH REPUBLIC	40000	69,45222	23,091,95	0	-5028,048362	22752,84164	0,65%	
	BONOS DEL ESTADO 1.25% VTO. 31.10.2030	ESPAÑA	Gubernamental	ESTADO ESPAÑOL	31	99,8168	28,286,80	0	-2723,179676	28220,03032	0,79%	
	BONOS Y OBLIG DEL ESTADO 1,2% 31/10/2040	ESPAÑA	Gubernamental	ESTADO ESPAÑOL	28	86,5335	20,160,92	0	-4156,7792	20072,6008	0,57%	
	OBRIGACOES DO TESOURO 0,9% 12/10/2035	PORTUGAL	Gubernamental	ESTADO PORTUGUES	1800000	92,30561	14,506,95	0	-2167,320626	14447,68937	0,41%	
	IRISH TSY 0% 18/10/2031	IRLANDA	Gubernamental	REPUBLIC OF IRELAND	1300000	91,757	10,904,79	23,2305	0	-1114,75	10813,66	0,31%
	BUNDESREPUB DEUTSCHLAND 0% 15/02/2031	ALEMANIA	Gubernamental	FEDERAL REPUBLIC OF GERMANY	1500000	86,4248	13,119,15	23,2305	0	12986,9505	0,37%	
	REPUBLIC OF AUSTRIA 0% VTO. 20.02.2031	AUSTRIA	Gubernamental	REPUBLIC OF AUSTRIA	12	93,03733	10,099,08	0	-1126,65004	10037,82996	0,28%	
	BELGIUM KINGDOM 0% 22/10/2031	BELGICA	Gubernamental	BELGIUM KINGDOM	1300000	91,58384	10,753,47	0	-1240,658983	10665,24102	0,30%	
	INTL BK RECON & DEVELOP 0,01 24/04/28	UNION EUROPEA	Gubernamental	INTL BK RECON & DEVELOP	17	93,26264	15,351,83	0	-606,3390459	15248,31095	0,43%	
	BUONI POLIENNALI DEL TES 0,5 01/02/2026	FRANCIA	Gubernamental	BUONI POLIENNALI DEL TES	58	95,23117	55,414,29	0	-333,5870085	54900,49299	1,55%	
	ALSPR 0,75% 19/07/41	FRANCIA	Gubernamental	ACTION LOGEMENT SERVICES	1	76,28633	66,386,16	0	-10724,88	65561,45	1,86%	
	FRANCE GOV 0,5 25/05/2040	FRANCIA	Gubernamental	FRENCH REPUBLIC	30000	84,07526	20,866,17	0	-4588,827364	20633,75264	0,58%	
	BUONI POLIENNALI DEL TES 0,6 01/08/2031	ITALIA	Gubernamental	BUONI POLIENNALI DEL TES	40	85,92122	32,825,38	0	-1822,056106	32546,43389	0,92%	
	KFW 0,01% 31/03/2025	ALEMANIA	Gubernamental	KFW	18	97,19672	17,352,10	0	-283,2498065	17212,16019	0,49%	
	EU 0% 04/11/25	UNION EUROPEA	Gubernamental	EUROPEAN UNION	17	96,95876	16,246,05	0	-340,4191965	16142,57008	0,46%	
	EIB 0,1% 15/10/26	UNION EUROPEA	Gubernamental	EUROPEAN INVESTMENT BANK	17	96,13535	15,980,22	0	-412,7889126	15930,22109	0,45%	
	BUONI POLIENNALI DEL TES 1,8% 01/03/41	ITALIA	Gubernamental	BUONI POLIENNALI DEL TES	25	90,62624	18,214,07	0	-4628,81	18027,75	0,51%	
	EUROPEAN UNION 2,00 04/10/2027	UNION EUROPEA	Gubernamental	EUROPEAN UNION	26000	97,35873	25,749,97	272,571002	0	25585,841	0,72%	
	BONOS Y OBLIG DEL ESTADO 3,15%30/04/2033	ESPAÑA	Gubernamental	ESTADO ESPAÑOL	18	98,24177	18,684,94	603,952248	0	18287,47225	0,52%	
	FRANCE GOV 0,75% 25/02/2028	FRANCIA	Gubernamental	FRENCH REPUBLIC	15000	90,367	14,229,15	498,15	0	14053,2	0,40%	
	REPUBLIC OF LATVIA 3,875 22.05.29	LETONIA	Gubernamental	REPUBLIC OF LATVIA	25	100,18968	25,948,12	796,89	0	25844,31	0,73%	
	<b>Total Renta Fija Pública</b>					<b>6011324</b>	<b>2013,21949</b>	<b>491.067,91</b>	<b>2194,79375</b>	<b>-41653,18268</b>	<b>486693,7511</b>	<b>13,76%</b>
	Fondos de Inversión	XTRACKERS II USD EMERGING MARK ETF	LUXEMBURGO	IIC / ETF	XTRACKERS II USD EMERGING MARK	547	319,63659	152,547,36	0	-22293,86	152547,36	4,28%
		CANDRIAM BONDS EURO HIGH YIELD C	LUXEMBURGO	IIC / ETF	CANDR BD-E H-I-C	152	1283,46486	213,894,40	18721,1	0	213807,76	6,00%
XTRACKERS II EUR CORPORATE BON ETF		LUXEMBURGO	IIC / ETF	XTRACKERS II EUR CORPORATE BON	2403	157,33178	363,165,39	0	-14902,88	363165,39	10,18%	
AMUNDI INDEX EURO CORPORATE SR		LUXEMBURGO	IIC / ETF	AMUNDI INDEX EURO AGG CORP	7210	47,67739	362,641,37	18887,32	0	362641,37	10,16%	
<b>Total Fondos de Inversión</b>					<b>10312</b>	<b>1808,11062</b>	<b>1.092.248,52</b>	<b>37608,42</b>	<b>-37196,74</b>	<b>1.092.161,88</b>	<b>30,62%</b>	
Renta Fija Privada	BNG 1% 01/12/26	PAISES BAJOS	Finanzas	BNG BANK NV	17	98,83111	16,611,70	0	-358,4790277	16442,81097	0,47%	
<b>Total Renta Fija Privada</b>					<b>17</b>	<b>98,83111</b>	<b>16.611,70</b>	<b>0</b>	<b>-358,4790277</b>	<b>16442,81097</b>	<b>0,47%</b>	
Futuros	FUTURO EURO BUND MAR 24	ALEMANIA	DERIVADOS	DERIVADOS	-1	0						